





INDEX indice

USPA ELECTRONIC BIDETS	
6035R	18
6235	26
6210	32
7035R	40
7235	48
7000	5 4
MAIN FEATURES CARATTERISTICHE	60
ECOLOGICAL BIDET	
M400	72
USPA COMFORT + WC	
SOLO WALL-HUNG SOSPESO	90
DUO FLOOR I TERRA	9 4
VELIS 57 WALL-HUNG SOSPESO	98
VELIS 57 FLOOR I TERRA	102
USPA DESIGN + WC	
ZERO WALL-HUNG I SOSPESO	112
ZERO FLOOR I TERRA	116
SFERA WALL-HUNG SOSPESO	120
SFERA FLOOR I TERRA	124
ACCESSORIES ACCESSORI	132
DETAILS LIDETTAGLE	136

USPA Collection

ELECTRONIC BIDETS

6 MODELS | 6 MODELLI



6035R

Exclusive design Complete comfort

Design esclusivo Comfort senza compromessl

AVAILABLE SHAPES FORME DISPONIBILI

STANDARD I COMFORT I DESIGN



6235

Technology at the service of hyglene

Tecnologia al servizio dell'igiene

AVAILABLE SHAPES FORME DISPONIBILI

STANDARD I COMFORT



6210

Gentle and comfortable

Delicato e confortevole

AVAILABLE SHAPES FORME DISPONIBILI

STANDARD I COMFORT



Your private SPA

La tua SPA privata

AVAILABLE SHAPES FORME DISPONIBILI

STANDARD | COMFORT | DESIGN



7235

Total well-being

Benessere assoluto

AVAILABLE SHAPES FORME DISPONIBILE

STANDARD | COMFORT | DESIGN



7000

Natural hygiene the simplest way

Igiene naturale in tutta semplicità

AVAILABLE SHAPES FORME DISPONIBILI

STANDARD | COMFORT | DESIGN



16 USPA ELECTRONIC BIDETS

16 BIDET ELETTRONICI USPA

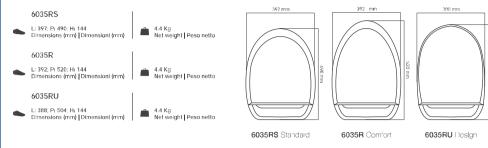


USPA 6000 SERIES









Technical details Caratter 6035RS - 6035R - 6035RU	istiche tecniche		
Personalized controls Controllo funzioni		Wireless Remote Control - Batteries (AAA x 3) Telecomando - Pile AAA x 3	
Power supply Allmentazione		AC 220 – 240 V 50 Hz	
Maximum power consumption Consumo elettrico massimo		1160 ~ 1380 W	
Tap water pressure Pressione mand	ata acqua	0.79 - 7.40 Atm	
	Temperature Temperatura	Adjustable (3 levels) / 34 °C - 40 °C 3 livelii di regolazione / 34 °C - 40 °C	
Heated seat Sedile riscaldato	Safety device Dispositivo di sicurezza	Temp. fuse Fusibile termico	
	Power consumption Consumo elettrico	55 - 65 W	
	Temperature Temperatura	Adjustable (3 levels) / 34 °C = 40 °C 3 livelli di regolazione / 34 °C = 40 °C	
	Water spray Intensità getto	Adjustable (5 levels - max 1 I/min) 5 livelii di regolazione (max 1 I/min)	
Hyglene Iglene	Safety devices Dispositivi di sicurezza	Temp fuse Fusibile termico Thernal switch Interruttore termico Floating switch Interruttore a galleggiante	
	Power consumption Consumo elettrico	1100 ~ 1309 W	
	Temperature Temperatura	Adjustable (5 levels) 5 livelli di regolazione	
Air dryer Asciugatura	Safety device Dispositivo di sicurezza	Temp. fuse Fusibile termico	
	Power consumption Consumo efettrico	280 ~ 333 W	
Electricity safety protection Disposit	ivo di sicurezza elettrica	15 mA - GFCI	
ower cord [enght (mm) Lunghezza cavo alimentazione (mm) 1800 mm		1800 mm	
N* of wands N* uge l l		2	
Warranty Garanzia		2 years 2 anni	

Degree of Protection; IP 24 | Grado di protezione IP 24

FUNCTIONS funzioni Adjustable wands position Posizione degli ugelli regolabile Intelligent energy saving function Funzione di risparmio energetico intelligente Adjustable water pressure Regolazione della pressione dell'acqua IIP (intensive impulse pulsation) Variable spray Getto ad intensità variabile al. Kids function Funzione bambini Aerated spray Stop Getto aerato Auto function Posterior cleansing Feminine hygiene Funzione auto Igiene posteriore Igiene femminile Massage function Dryer Time setting Funzione massaggio Funzione asciugatura Impostazione ora Warm water with variable Heated seat with variable Automatic cleansing temperature setting Seduta a temperatura temperature setting of the wands Temperatura dell'acqua Pulizia automatica degli ugelli regolabile regolabile









6235S

Li 469; P: 490; H: 144 Dimensions (mm) | Dimensioni (mm)

4.4 Kg Net weight | Peso netto

6235

Li 467; Pi 520; Hi 144 Dimensions (mm) | Dimensioni (mm)

4.4 Kg Net weight | Peso netto





6235S Standard

6235 Comfort

Technical details | Caratteristiche tecniche 6235S - 6235

62355 - 6235			
Personalized controls Controllo funzioni		Control panel Pannello di controllo	
Power supply Allmentazione		AC 220 – 240 V 50 Hz	
Maximum power consumption Consu	umo elettrico massimo	1160 - 1380 W	
Tap water pressure Pressione mandata acqua		0.79 - 7.40 Alm	
	Temperature Temperatura	Adjustable (3 levels) / 34 °C - 40 °C 3 livelli di regolazione / 34 °C - 40 °C	
Heated seat Sedile riscaldato	Safety device Dispositivo di sicurezza	Temp. fuse Fusibile termico	
	Power consumption Consumo elettrico	55 - 65 W	
	Temperature Temperatura	Adjustable (3 levels) / 34 °C - 40 °C 3 livelli di regolazione / 34 °C - 40 °C	
	Water spray Intensità getto	Adjustable (5 levels - max 1 l/min) 5 livelli di regolazione (max 1 l/min)	
Hyglene Iglene	Safety devices Dispositivi di sicurezza	Temp fuse Fusibile termico Thermal switch Interruttore termico Floating switch Interruttore a galleggiante	
	Power consumption Consumo elettrico	1100 - 1309 W	
	Temperature Temperatura	Adjustable (5 levels) 5 livelli di regolazione	
Air dryer Asclugatura	Safety device Dispositivo di sicure77a	Temp. fuse Fusibile termico	
	Power consumption Consumo elettrico	280 - 333 W	
Electricity safety protection Dispositi	vo di sicurezza elettrica	15 mA - GFC	
Power cord lenght (mm) Lunghezza d	cavo alimentazione (mm)	1800 mm	
N° of wands N° uge l ll		2	
Warranty Garanzia 2 years		2 years 2 anni	
		•	

Degree of Protection: IP 24 | Grado di protezione IP 24

FUNCTIONS funzioni









6210S

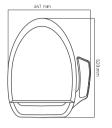
L: 469; P: 490; H: 144
Dimensions (nm) | Dimensioni (mm)

4.2 Kg
Not weight | Peso netto

6210

L: 467; P: 520; H: 144
Dimensions (nm) | Dimensioni (mm)

4.2 Kg
Not weight | Peso netto



6210S Standard

469 mm

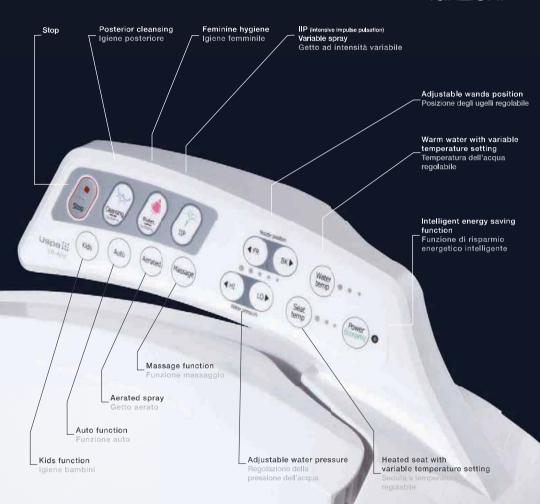
6210 Comfort

Technical details | Caratteristiche tecniche 6210S - 6210

62108 - 6210			
Personalized controls Controllo funzioni		Control panel Pannello di controllo	
Power supply Allmentazione		AC 220 ~ 240 V 50 Hz	
Maximum power consumption Consumo elettrico massimo		1160 ~ 1380 W	
Tap water pressure Pressione mandata acqua		0.79 - 7.40 Alm	
	Temperature Temperatura	Adjustable (3 levels) / 34 °C - 40 °C 3 livelii di regolazione / 34 °C - 40 °C	
Heated seat Sedile riscaldato	Safety device Dispositivo di sicurezza	Temp, fuse Fusibile termico	
	Power consumption Consumo elettrico	55 - 65 W	
	Temperature Temperatura	Adjustable (3 levels) / 34 °C - 40 °C 3 livelii di regolazione / 34 °C - 40 °C	
	Water spray Intensità getto	Adjustable (5 levels - max 1 l/min) 5 live di regolazione (max 1 l/min)	
Hyglene Iglene	Safety devices Dispositivi di sicurezza	Temp fuse Fusibile termico Thermal switch Interruttore termico Floating switch Interruttore a gallegglante	
	Power consumption Consumo elettrico	1100 ~ 1309 W	
Electricity safety protection Dispositive	o di sicurezza elettrica	15 mA - GFCI	
Power cord lenght (mm) Lunghezza cavo alimentazione (mm)		1800 mm	
N° of wands N° ugell		2	
Warranty Garanzia		2 years 2 anni	

Degree of Protection_I IP 24 | Grado di protezione IP 24

FUNCTIONS funzioni







SOFT CLOSING


CHIUSURA DOLCE

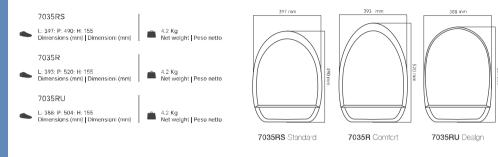


USPA 7000 SERIES







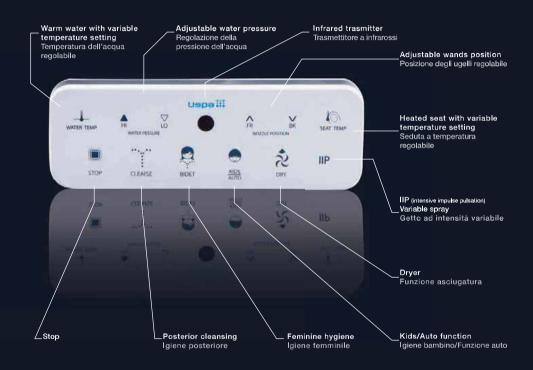


Technical details | Caratteristiche tecniche 7035RS - 7035R - 7035RU


7035R5 - 7035R - 7035RU			
Personalized controls Controllo funzioni		Wireless Remote Control – Batterles (AAA x 3) Telecomando - PIIe AAA x 3	
Power supply Alimentazione		AC 220 – 240 V 50 Hz	
Maximum power consumption Consumo elettrico massimo		1660 ~ 1975 W	
Tap water pressure Pressione mandata a	icqua	0.50 - 7 .40 Atm	
	Temperature Temperatura	Adjustable (3 levels) / 34 °C = 40 °C 3 livelli di regolazione / 34 °C = 40 °C	
Heated seat Sedile riscaldato	Safety device Dispositivo di sicurezza	Temp. fuse Fusibile termico	
	Power consumption Consumo elettrico	55 – 65 W	
	Temperature Temperatura	Adjustable (3 levels) / 34 °C = 40 °C 3 liveli di regolazione / 34 °C = 40 °C	
Hyglene Iglene	Water spray Intensità getto	Adjustable (5 levels - max 750 ml/min) 5 livelli di regolazione (max 750 ml/min)	
	Safety devices Dispositivi di sicurezza	Temp fuse Fusibile termico Thermal switch Interruttore termico Floating switch Interruttore a galleggiante	
	Power consumption Consumo elettrico	1600 ~ 1905 W	
	Temperature Temperatura	Adjustable (5 levels) 5 livelli di regolazione	
Alr dryer Asciugatura	Safety device Dispositivo di sicurezza	Temp. fuse Fusibile termico	
	Power consumption Consumo elettrico	280 - 333 W	
Electricity safety protection Dispositivo d	I sicurezza elettrica	15 mA - GFCI	
Power cord [enght (mm) Lunghezza cavo alimentazione (mm) 1500		1500 mm	
N° of wands N° uge l li		2	
Warranty Garanzia		2 years 2 anni	

Degree of Protection: IP 24 | Grado di protezione IP 24

FUNCTIONS funzioni

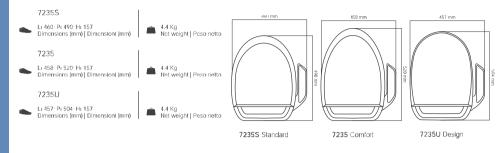












Technical details | Caratteristiche tecniche 7235S - 7235 - 7235U

Personalized controls Controllo funzioni		Control panel Pannello di controllo	
Power supply Alimentazione		AC 220 ~ 240 V 50 Hz	
Maximum power consumption Consumo	elettrico massimo	1660 ~ 1975 W	
Tap water pressure Pressione mandata a	icqua	0.50 - 7.40 Atm	
	Temperature Temperatura	Adjustable (3 levels) / 34 °C - 40 °C 3 livelli di regolazione / 34 °C - 40 °C	
Heated seat Sedile riscaldato	Safety device Dispositivo di sicurezza	Temp. fuse Fusibile termico	
	Power consumption Consumo elettrico	55 - 65 W	
	Temperature Temperatura	Adjustable (3 levels) / 34 °C - 40 °C 3 livelli di regolazione / 34 °C - 40 °C	
	Water spray Intensità getto	Adjustable (5 levels - max 750 ml/mln) 5 livelii di regolazione (max 750 ml/mln)	
Hygiene Igiene	Safety devices Dispositivil di sicurezza	Temp. fuse Fusible termico Thormal switch Interruttore termico Floating switch Interruttore a galleggiante	
	Power consumption Consumo elettrico	1600 - 1905 W	
	Temperature Temperatura	Adjustable (5 levels) 5 livelli di regolazione	
Alr dryer Asciugatura	Safety device Dispositivo di sicurezza	Temp, fuse Fusibile termico	
	Power consumption Consumo ejettrico	280 ~ 333 W	
Electricity safety protection Dispositivo d	i sicurezza elettrica	15 mA - GFCI	
Power cord lenght (mm) Lunghezza cavo	allmentazione (mm)	1500 mm	
N° of wands N° uge l l		2	
Warranty Garanzla		2 Years 2 Anni	

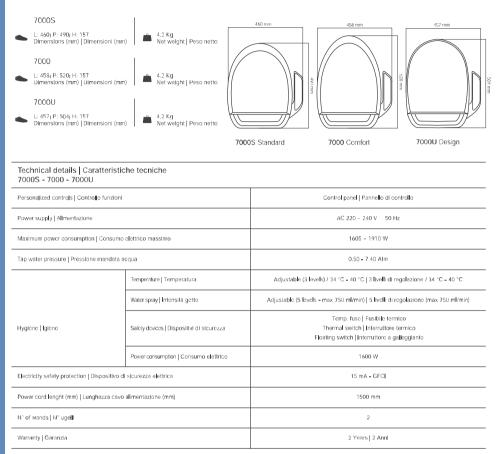
Degree of Protection: IP 24 | Grado di protezione IP 24

FUNCTIONS funzioni










Degree of Protection; IP 24 | Grado di protezione IP 24

FUNCTIONS funzioni Posterior cleansing Feminine hygiene Adjustable wands position Stop Igiene posteriore Igiene femminile Posizione degli ugelli regolabile Warm water with variable temperature setting Temperatura dell'acqua regolabile Intelligent energy saving function Funzione di risparmio energetico intelligente Adjustable water pressure Regolazione della pressione dell'acqua



USPA: YOUR DAILY SPA

USPA: LA TUA SPA QUOTIDIANA



MAIN FEATURES

CARATTERISTICHE PRINCIPALI











Posterior cleansing Igiene posteriore



Feminine cleansing Igiene femminile



"Klds" function Igiene bambini



Aerated spray Getto aerato



"IIP" function Funzione "IIP"



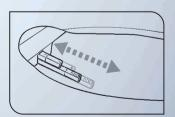
Varlable spray Getto ad intensità variablle



Position of wands variable Posizione degli ugelli regolabile




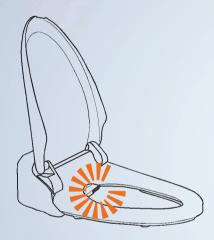
Automatic cleansing of the wands Pulizia automatica degli ugelii



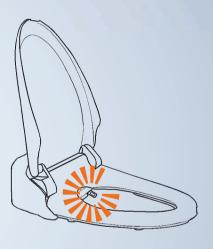












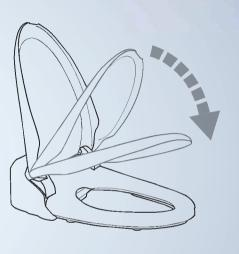













67 SOFT CLOSING











Posterior deansing Iglene posteriore



Feminine cleansing Iglene femminile



"Klds" function Iglene bambini



Aerated spray Getto aerato



"IIP" function Funzione "IIP"



Varlable spray Getto ad Intensità varlablle



Automatic cleasing of the wands Pulizia automatica degii ugelii



Position of wands variable
Posizione degli ugelii regolabile



Heated seat with variable temperatura setting Sedula riscaldala con lemperatura regolabile



Warm water with variable temperature setting Temperatura dell'acqua regolabile



"Auto" function (hyglene + dryer) Funzione "Auto" (Igiene + asclugatura)



Soft closing Chiusura dolce



Remote control Telecomando



Control pand



Pannello di controllo



Touch activated on/off sensor Sensore di accensione a sfloramento



Made from germ-resistant plastic Materiale plastico antibatterico



Easy Installation / Adaptable to most standard fixtures Facile Installatione / Flevata adattabilità



Fnergy saving function
Funzione di risparmio energelico



11 safety devices 11 dispositivi di sicurezza



Complies with EN 1717 European regulations Conforme alla norma europea EN 1717

68 DEDDORIZER 69 FEATURES






FEATURES CARATTERISTICHE	USPA 6035R	USPA /035R
Material Materiale	ABS	
Gentle closing seat and fid Chiusura dolce della seduta e del coperchio	•	•
Posterior cleansing Igiene posteriore	•	•
Feminine cleansing Igiene femminile	•	•
Variable spray Intensità del getto regolabile	•	•
Aerated spray Getto aerato	•	-
Intensive Impulse Pulsation function Funzione P	•	•
Kids function Funzione Kids (Bambini)	•	•
"Auto" function (hygiene + dryer) Funzione "Auto" (igiene + asclugatura)	•	•
N* of wands N* uge⊪i	2 Adjustable 2 Regolabili	2 Adjustable 2 Regolabili
Position of wands variable Posizione degli ugelli regolabile	5 Levels 5 Livelli	5 Levels 5 Live∎i
Warm water with variable temperature setting Temperatura de 'acqua regolabile	3 Leve s 3 Live∥i	3 Levels 3 Livelli
Water heater Riscaldamento dell'acqua	Continuous Continuo	Continuous Continuo
Heated seat with variable temperature setting Seduta riscaldata con temperatura regolabile	3 Levels 3 Livelli	3 Levels 3 Live l li
Warm air dryer with variable temperature settling Asciugatura con temp. dell'aria regolabile	5 Levels - 2 Intensities 5 Livelli - 2 Intensità	5 Levels - 2 Intensities 5 Livelli - 2 Intensità
Dryer Tipologia di asciugatura	Infrared Infrarossi	Adjustable wand Ugello regolabile
Deodorizer Deodorizzatore	•	•
Energy saving function Funzione di risparmio Energetico	Intelligent Intelligente	Intelligent Intelligente
On/off sensor Sensore di accensione	Touch activated Sfloramento	Touch activated Sfioramento
Personalized controls Controllo funzioni	Remote Control Telecomando	Remote Control Telecomando
Automatic cleansing of the wands Pulizia automatica degli ugelli	•	•
Self check Self Diagnosi	•	•
Side mounted supplementary buttons Tasti ausillari	•	•
Easy installation Installazione	Less than one hour Mediamente meno di un'ora	
Warranty Garanzia	2 Years 2 Anni	




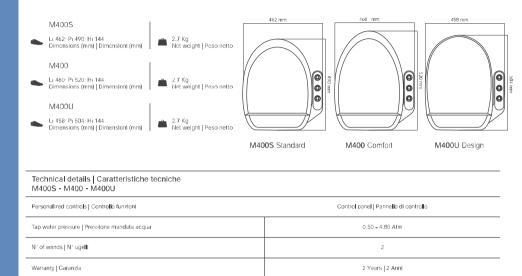
USPA 6235	USPA 6210	USPA 7235	USPA 7000
	A	BS	
•	•	•	•
•	•	•	•
•	•	•	•
•	•	•	•
•	•	-	-
•	•	•	-
•	•	•	-
•	Hygiene only Solo iglene	•	-
2 Adjustable 2 Regolabili	2 Adjustable 2 Regolabili	2 Adjustable 2 Regolabili	2 Adjustable 2 Regolabili
5 Levels 5 Livelli	5 Levels 5 Livell	5 Levels 5 Livelli	5 Levels 5 Livelli
3 Leve js 3 Livel j i	3 Levels 3 Livelli	3 Leve ļ s 3 Live ļ i	3 Levels 3 Live
Continuous Continuo	Continuous Continuo	Continuous Continuo	Continuous Continuo
3 Levels 3 Livelli	3 Levels 3 Live	3 Levels 3 Livelli	-
Levels - 2 Intensities 5 Livell - 2 Intensità	-/ -/ -/ -/ -/ -/ -/ -/ -/ -/ -/ -/ -/ -	5 Levels - 2 Intensities 5 Liveli - 2 Intensità	-
Infrared Infrarossi		Adjustable wand Ugello regolabile	-
•	-	•	-
Intelligent Intelligente	Intelligent Intelligente	Intelligent Intelligente	Intelligent Intelligente
Touch activated Sfioramento	Touch activated Sfioramento	Touch activated Sfloramento	Touch activated Sfioramento
Control Panel Pannello	Control Panel Pannello	Control Panel Pannello	Control Panel Pannello
•	•	•	•
•	•	•	•
-	-	-	-
		dlamente meno di un'ora	


ECOLOGICAL BIDET

BIDET ECOLOGICO









→ Hot water connection / Attacco idrico acqua calda → Cold water connection / Attacco idrico acqua fredda

Recommended connections for USPA eco bidet M400

Warning: the drawing shows the WC from the front side

The water supply lines should be placed on the left. For a better comfort, it is advisable to connect the M400 both to the cold and hot water supply lines. It's absolutely forbidden to connect the M400 model to the hot water supply line only, while it can be connected to the cold water supply line only. The connection to the cold and hot water outlets by a stopcock is strongly recommended.

Collegamenti consigliati per il modello USPA M400

Attenzione: l'immagine mostra il prodotto visto di fronto

E' preferibile prevedere gli attacchi idraulici a sinistra. Per un comfort maggiore, è consigliabile collegare il sedile M400 sia all'impianto di acqua fredda che a quello di acqua calda.

E' assolutamente vietato collegare il sedile solamente all'impianto di acqua calda, mentre è possibile collegarlo solo all'impianto dell'acqua fredda.

E' vivamente consigliato collegare il modello M400 all'impianto idrico mediante uno/due rubinetto/i d'arresto.





JUST WATER NO ELECTRICITY







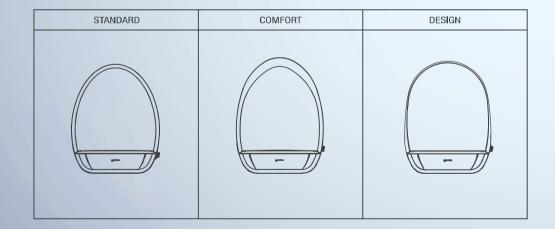
harmony of design the new shape OF HYGIENE





SHAPES I FORME	USPA M400	USPA 6035R	USPA 7035R
STANDARD	•	•	•
COMFORT	•	•	•
DESIGN	•	•	•





SIZES DIMENSIONI	STANDARD	COMFORT	DESIGN			
А	430 - 455 mm	455 - 490 mm	430 - 470 mm			
В	Over 40 mm Superiore a 40 mm					
С	140 - 240 mm					
B A A C						

CHOOSE THE QUALITY OF OUR WCs MADE TO MATCH COMFORT AND DESIGN SHAPES

SCEGLI LA QUALITÀ DEI NOSTRI WC CREATI PER LE LINEE COMFORT E DESIGN

USPA COMFORT + WC

Velis 57 Floor | Terra

Velis 57 Wall-Hung | Sospeso

Solo Wall-Hung | Sospeso

Duo Floor | Terra









USPA COMFORT + SOLO

NWCSS02

SIZE (mm) / DIMENSIONI (mm) L: 380 P: 570

COLOR / COLORE White / Bianco

TYPOLOGY / TIPOLOGIA Wall-hung WC (6,0 I. flush) / WC Sospeso (scarico 6,0 I.)

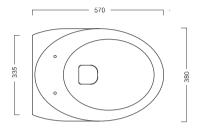


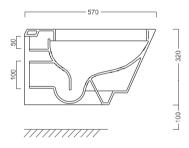


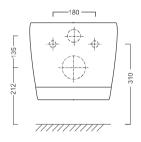




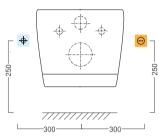
NWCSS02 Solo





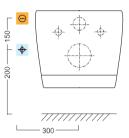


Option A | Opzione A





Option B | Opzione B



Recommended connections for USPA electronic bidets

Warning: the drawings show the WC from the front side.

The electrical outlet can be equally placed on both sides, while the cold water connection, from the front view to the product, should be placed on the left side of the toilet bowl.

The connection to the cold water outlet by a stopcock is strongly recommended.

Collegamenti consigliati per i bidet elettronici USPA

Attenzione: i disegni tecnici mostrano il WC visto di fronte.

USPA COMFORT + DUO

PRODUCT CODE / CODICE PRODOTTO
NWCDT03

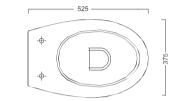
SIZE (mm) / DIMENSIONI (mm) L: 375 P: 525

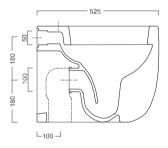
COLOR / COLORE White / Bianco

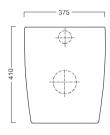
TYPOLOGY / TIPOLOGIA Floor WC (4,5 I. flush) / WC Terra (scarico 4,5 I.)



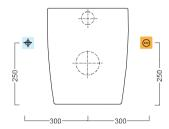
NWCDT03

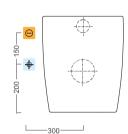






Option A | Opzione A





Option B | Opzione B

Electrical outlet / Presa elettrica
Cold water connection / Attacco idrico

Recommended connections

for USPA electronic bidets

Warning: the drawings show the WC from the front side.

The electrical outlet can be equally placed on both sides, while the cold water connection, from the front view to the product, should be placed on the left side of the toilet bowl.

The connection to the cold water outlet by a stopcock is strongly recommended.

Collegamenti consigliati per i bidet elettronici USPA

Attenzione: i disegni tecnici mostrano il WC visto di

USPA COMFORT + VELIS 57 WALL-HUNG I SOSPESO

PRODUCT CODE / CODICE PRODOTTO

CWCVS04

SIZE (mm) / DIMENSIONI (mm)

L: 370 P: 570

COLOR / COLORE
White / Bianco

TYPOLOGY / TIPOLOGIA

Wall-hung WC (4,5 I. flush) / WC Sospeso (scarico 4,5 I.)

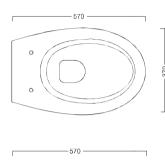


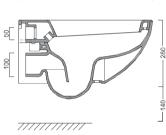


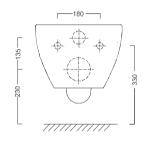




cwcvso4 Velis 57 Wall-hung | Velis 57 Sospeso

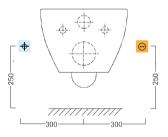




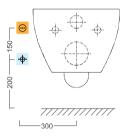


^{*} To be installed only on M12 bars | Installazione solo su barre M12

Option A | Opzione A



Option B | Opzione B



Electrical outlet / Presa elettrica
Cold water connection / Attacco idrico

Recommended connections for USPA electronic bidets

Warning: the drawings show the WC from the front side.

The electrical outlet can be equally placed on both sides, while the cold water connection, from the front view to the product, should be placed on the left side of the toilet bowl.

The connection to the cold water outlet by a stopcock is strongly recommended.

Collegamenti consigliati per i bidet elettronici USPA

Attenzione: i disegni tecnici mostrano il WC visto di fronte

La presa elettrica può essere installata indifferentemente su ambo i lati, mentre l'attacco idrico, guardando il vaso, dovrebbe risultare alla sua sinistra. E' consigliato il collegamento idrico mediante

E' consigliato il collegamento idrico mediant rubinetto.

USPA COMFORT + VELIS 57 FLOOR I TERRA

CWCVT05

L: 370 P: 570

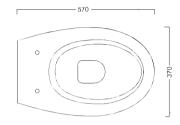
White / Bianco

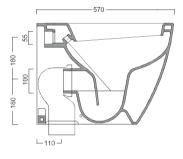
TYPOLOGY / TIPOLOGIA Floor WC (4,5 I. flush) / WC Terra (scarico 4,5 I.)

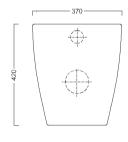


CWCVT05

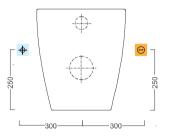
Velis 57 Floor | Velis 57 Terra



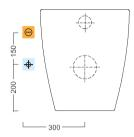




Option A | Opzione A



Option B | Opzione B



Electrical outlet / Presa elettrica

+ Cold water connection / Attacco idrico

Recommended connections for USPA electronic bidets

Warning: the drawings show the WC from the front side.

The electrical outlet can be equally placed on both sides, while the cold water connection, from the front view to the product, should be placed on the left side of the toilet bowl.

The connection to the cold water outlet by a stopcock is strongly recommended.

Collegamenti consigliati per i bidet elettronici USPA

Attenzione: i disegni tecnici mostrano il WC visto di fronte.

▼ Velis 57 Floor | Terra

▼ Velis 57 Wall-Hung | Sospeso






Duo Floor | Terra



Solo Wall-Hung | Sospeso



USPA DESIGN + WC

Sfera floor | Terra

Sfera Wall-Hung | Sospeso

Zero Wall-Hung | Sospeso

Zero floor | Terra









USPA DESIGN + ZERO WALL-HUNG | SOSPESO

PRODUCT CODE / CODICE PRODOTTO

CWC7S06

SIZE (mm) / DIMENSIONI (mm) L: 350 P: 550

COLOR / COLORE White / Bianco

TYPOLOGY / TIPOLOGIA

Wall-hung WC (4,5 I. flush) / WC Sospeso (scarico 4,5 I.)



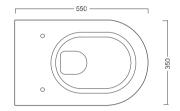


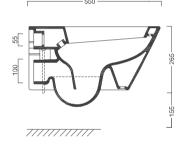


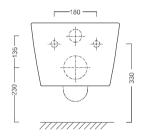


CWCZS06

Zero Wall-hung | Zero Sospeso

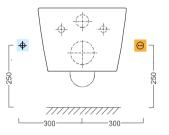




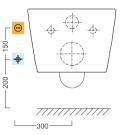


 $^{^{\}star}$ To be installed only on M12 bars | Installazione solo su barre M12

Option A | Opzione A



Option B | Opzione B



Electrical outlet / Presa elettrica
Cold water connection / Attacco idrico

Recommended connections for USPA electronic bidets

Warning: the drawings show the WC from the front side.

The electrical outlet can be equally placed on both sides, while the cold water connection, from the front view to the product, should be placed on the left side of the toilet bowl.

The connection to the cold water outlet by a stopcock is strongly recommended.

Collegamenti consigliati per i bidet elettronici USPA

Attenzione: i disegni tecnici mostrano il WC visto di fronte.

USPA DESIGN + ZERO FLOOR I TERRA

SIZE (mm) / DIMENSIONI (mm) L: 350 P: 550

White / Bianco

TYPOLOGY / TIPOLOGIA Floor WC (4,5 I. flush) / WC Terra (scarico 4,5 I.)

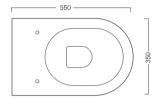


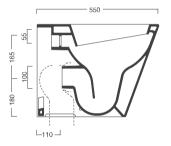


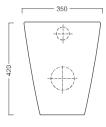




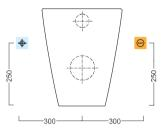
CWCZT07 Zero Floor | Zero Terra



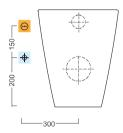




Option A | Opzione A



Option B | Opzione B



Electrical outlet / Presa elettricaCold water connection / Attacco idrico

Recommended connections for USPA electronic bidets

Warning: the drawings show the WC from the front side.

The electrical outlet can be equally placed on both sides, while the cold water connection, from the front view to the product, should be placed on the left side of the toilet bowl.

The connection to the cold water outlet by a stopcock is strongly recommended.

Collegamenti consigliati per i bidet elettronici USPA

Attenzione: i disegni tecnici mostrano il WC visto di fronte

USPA DESIGN + SFERA WALL-HUNG | SOSPESO

PRODUCT CODE / CODICE PRODOTTO

CWCSS08

SIZE (mm) / DIMENSIONI (mm)

L: 350 P: 540

OLOR / COLORE

White / Bianco

TYPOLOGY / TIPOLOGIA

Wall-hung WC (4,5 I. flush) / WC Sospeso (scarico 4,5 I.)









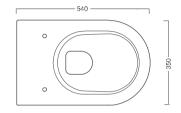


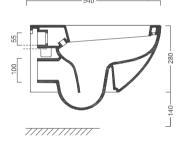


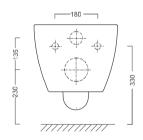


CWCSS08

Sfera Wall-hung | Sfera Sospeso

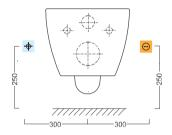




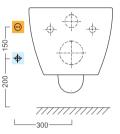


^{*} To be installed only on M12 bars | Installazione solo su barre M12

Option A | Opzione A



Option B | Opzione B



Electrical outlet / Presa elettrica
 Cold water connection / Attacco idrico

Recommended connections for USPA electronic bidets

Warning: the drawings show the WC from the front side,

The electrical outlet can be equally placed on both sides, while the cold water connection, from the front view to the product, should be placed on the left side of the toilet bowl.

The connection to the cold water outlet by a stopcock is strongly recommended.

Collegamenti consigliati per i bidet elettronici USPA

Attenzione: i disegni tecnici mostrano il WC visto di fronte

USPA DESIGN + SFERA FLOOR | TERRA

PRODUCT CODE / CODICE PRODOTTO

CWCST0

SIZE (mm) / DIMENSIONI (mm)

L: 350 P: 540

OLOR / COLORE

White / Bianco

TYPOLOGY / TIPOLOGIA

Floor WC (4,5 I. flush) / WC Terra (scarico 4,5 I.)

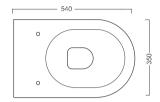


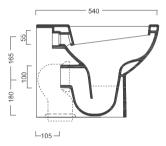


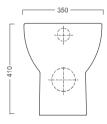




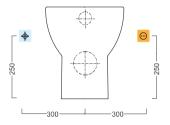
CWCST09 Sfera Floor | Sfera Terra



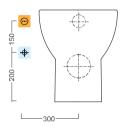




Option A | Opzione A



Option B | Opzione B



Electrical outlet / Presa elettrica
Cold water connection / Attacco idrico

Recommended connections for USPA electronic bidets

Warning: the drawings show the WC from the front side.

The electrical outlet can be equally placed on both sides, while the cold water connection, from the front view to the product, should be placed on the left side of the toilet bowl.

The connection to the cold water outlet by a stopcock is strongly recommended.

Collegamenti consigliati per i bidet elettronici USPA

Attenzione: i disegni tecnici mostrano il WC visto di

Sfera Floor | Terra

▼ Sfera Wall-Hung | Sospeso



*Zero Wall-Hung | Sospeso



Zero Floor | Terra



ACCESSORIES

ACCESSORI

ACCESSORIES I ACCESSORISTOPCOCK I RUBINETTO D'ARRESTO



PRODUCT CODE / CODICE PRODOTTO

NLRAL01

Polished stainless steel | Acciaio lucido

3/8" stopcock with filter and adaptor (3/8" - 1/2")

Rubinetto di regolazione 3/8" con filtro e adattatore (3/8" - 1/2")

PRODUCT CODE / CODICE PRODOTTO

NLRAS02

Brushed stainless steel | Acciaio satinato

3/8" stopcock with filter and adaptor (3/8" - 1/2")

Rubinetto di regolazione 3/8" con filtro e adattatore (3/8" - 1/2")





USPA BIDET DETAILS

DETTAGLI BIDET USPA

















Shape | Forma Standard Colour | Colore White | Bianco



Code | Codice UB-6035R Shape | Forma Comfort Colour | Colore White | Bianco



Code | Codice UB-6035RU Shape | Forma Design Colour | Colore White | Bianco



Shape | Forma Standard Colour | Colore White | Bianco

6235

Code | Codice UB-6235 Shape | Forma Comfort Colour | Colore White | Bianco

6210S

Code | Codice UB-6210S Shape | Forma Standard Colour | Colore White | Blanco

6210

Code | Codice UB-6210 Shape | Forma Comfort Colour | Colore White | Bianco















































136 | 137















7035RS

7035R

Code | Codice UB-7035R

Shape | Forma Comfort

7035RU

Colour | Colore White | Bianco

Code | Codice UB-7035RS Shape | Forma Standard Colour | Colore White | Bianco



















Code | Codice UB-7035RU Shape | Forma Colour | Colore White | Bianco

















7235S

Code | Codice UB-7235S

Shape | Forma Standard

Colour | Colore White | Bianco

Code | Codice UB-7235 Shape | Forma Comfort Colour | Colore White | Bianco











Code | Codice UB-7235U Shape | Forma Colour | Colore White | Bianco









Code | Codice UB-7000S Shape | Forma Standard Colour | Colore White | Bianco





















Code | Codice UB-7000 Shape | Forma Comfort Colour | Colore White | Bianco



Code | Codice UB-7000U Shape | Forma Design Colour | Colore White | Bianco



Code | Codice UB-M400S Shape | Forma Standard Colour | Colore White | Bianco



Code | Codice UB-M400 Shape | Forma Comfort Colour | Colore White | Bianco



Code | Codice UB-M400U Shape | Forma Design Colour | Colore White | Bianco



























SAVE WATER SAVE LIFE

PUBLISHED BY

SAMHONG TECH CO., LTD.

2F, EUNSUNG BUILDING 53-8,
CHEONGDAM-DONG, GANGNAM-GU SEOUL KOREA 135-763

Tı +82-2-3449-2343 Fı +82-2-3445-1686

Infor@lsdongseo.co.kr www.samhongtech.co.kr

COPYRIGHT

SAMHONG TECH CO., LTD.

CONCEPTION

NEW LINE S.R.L. I USPA EUROPE S.R.L. www.newlineitalla.com

EDITING AND DESIGN

CREOVISUALDESIGN www.creovisualdesign.com

PRINTED BY

ITALGRAFICA NOVARA www.ltalgrafica.net

Sold and Distributed in the United Kingdom by: Kaizen Solutions EU Limited Gade View Hall Hemel Hemstead Road

Nr Berkhamsted

HP4 1QR

United Kingdom

Tel:01442 843120

www.bidet-shower.co.uk

SAMHONG TECH CO., LTD. reserves the right to change products shown in this catalogue at any time without prior notice. The figures and data quoted are intended as guidance only.

SAMHONG TECH CO., LTD. si riserva il diritto di apportare in qualsiasi momento modifiche o variazioni ai prodotti presenti in questo catalogo senza preavviso. I dati e le raffigurazioni riportate sono da intendersi come indicative.

